Afegeix l'Àgora de Folio a l'aula

Si tens permisos per editar l'aula, segueix els passos següents per afegir l'Àgora de Folio a l'aula de la teva assignatura:

1 Accedeix a l'espai ***Edició de l'aula***, ves a la pestanya ***Configuració*** i indica que vols vincular l'aula amb els Folios dels estudiants matriculats.

2 Ves a la pestanya ***Eines de l'aula*** i selecciona l'**àgora de l'aula** a la llista d'eines disponibles.

...

[Àgora de l'aula]

...

3 Desa la transversalitat i la visibilitat de l'eina amb les opcions per defecte.

Opcions per defecte

A partir d'aquest moment ja tindràs l'Àgora disponible a l'aula de la teva assignatura. A l'Àgora es mostraran totes les publicacions relacionades amb les activitats de l'assignatura que l'estudiantat ha fet amb Folio.

El mòdul de Folio

Igual que els estudiants, pots activar el teu Folio i afegir el mòdul a la pàgina d'inici del Campus Virtual per poder-hi accedir directament. Fes-ho des de l'opció ***Afegeix informació.***

Activitats de l'assignatura amb Folio

Folio està pensat per publicar i compartir activitats en un entorn d'**aprenentatge col·laboratiu**. Les activitats i les PAC que es presenten amb Folio són projectes basats en l'evolució personal de cada estudiant. Els enunciats d'aquestes activitats han de permetre dur a terme **pràctiques i exercicis originals**, no basats en una única resposta correcta i amb tres objectius generals: ajudar l'estudiant a **identificar-se** dins la comunitat, a **socialitzar** amb els companys i companyes, i a **professionalitzar-se.**

Identificar **Socialitzar** **Professionalitzar**

Perquè les activitats es mostrin a l'Àgora i puguin ser visibles per als companys i companyes, cal que el nivell de visibilitat sigui **d'aula**, de **Campus** o **públic**.

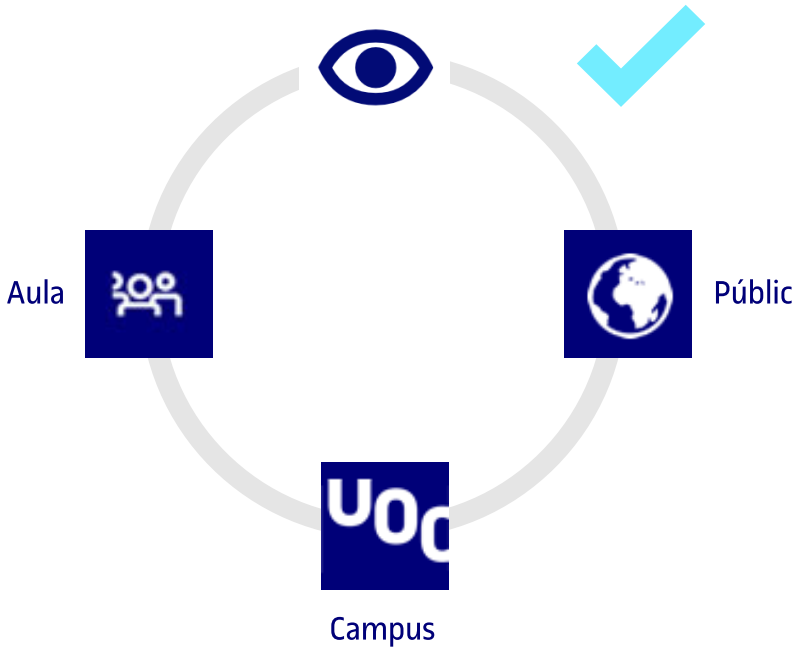

Les ActiFolio i els nivells de visibilitat

En el moment de penjar el treball a Folio, l'estudiant ha de seleccionar el **nivell de visibilitat** de la publicació i amb quina activitat de l'assignatura (**ActiFolio**) està relacionada.

Lliurament i qualificació de les PAC al RAC

Folio permet lliurar les PAC directament al RAC.
Si fas servir Folio per presentar una activitat avaluable, indica a l'estudiantat que marqui la casella ***Entrega RAC*** un cop guardada la publicació. Així, una versió congelada de la publicació es vincularà al RAC i rebràs un enllaç per veure-la. L'estudiant no podrà fer cap canvi en aquesta versió.

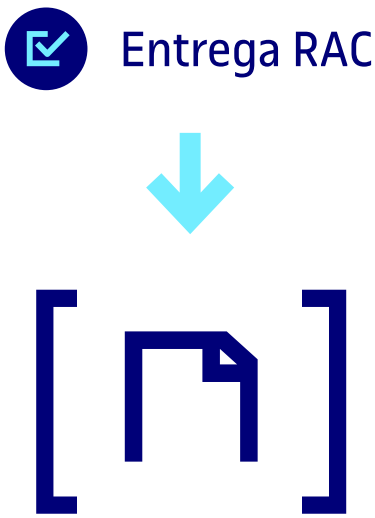

Per **avaluar la PAC**, fes-ho directament a la publicació del Folio de l'estudiant seguint l'enllaç que trobaràs al RAC. La qualificació només serà visible per al professorat i per a l'autor o l'autora de la PAC.

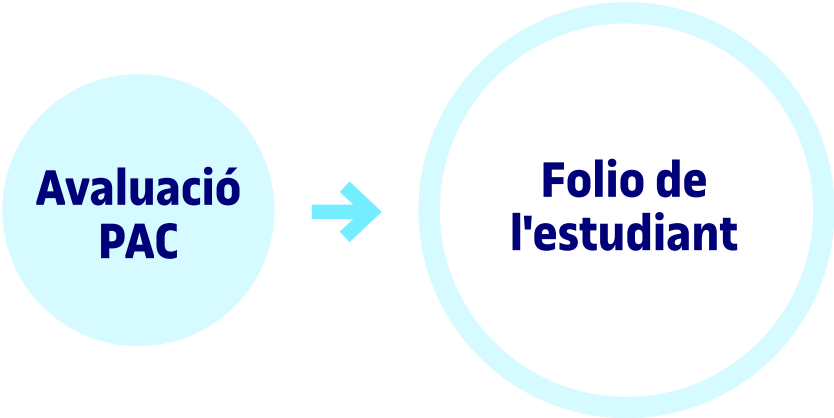

Amb aquest sistema, no cal que l'estudiant lliuri un document a banda al RAC si ja ha vinculat la publicació del seu Folio a l'activitat corresponent i hi ha marcat la casella d'***Entrega RAC***. Cal evitar demanar lliuraments dobles d'una mateixa activitat.